

# Регистрация в OpenEDU





# Важное напоминание!

Если у Вас возникли проблемы с регистрацией или не удастся получить доступ к курсу – **НЕОБХОДИМО** обратиться в **техподдержку платформы OpenEdu**

Для этого:

1) Убедитесь, что Вы правильно выполнили регистрацию на платформе и заполнили регистрационную форму [ССЫЛКА НА РЕГИСТРАЦИОННУЮ ФОРМУ](#) (проверьте этапы 1-5 инструкции)

2) Напишите с КОРПОРАТИВНОЙ ПОЧТЫ\* на почту техподдержки МИСИС [openedu@misis.ru](mailto:openedu@misis.ru)

3) ВАЖНО! Укажите ваш логин, ФИО, группу, название курса, полную ссылку на страницу, на которой видите проблему, приложите скриншот

**Помните (!): чем полнее вы опишете затруднение, тем быстрее получите помощь**

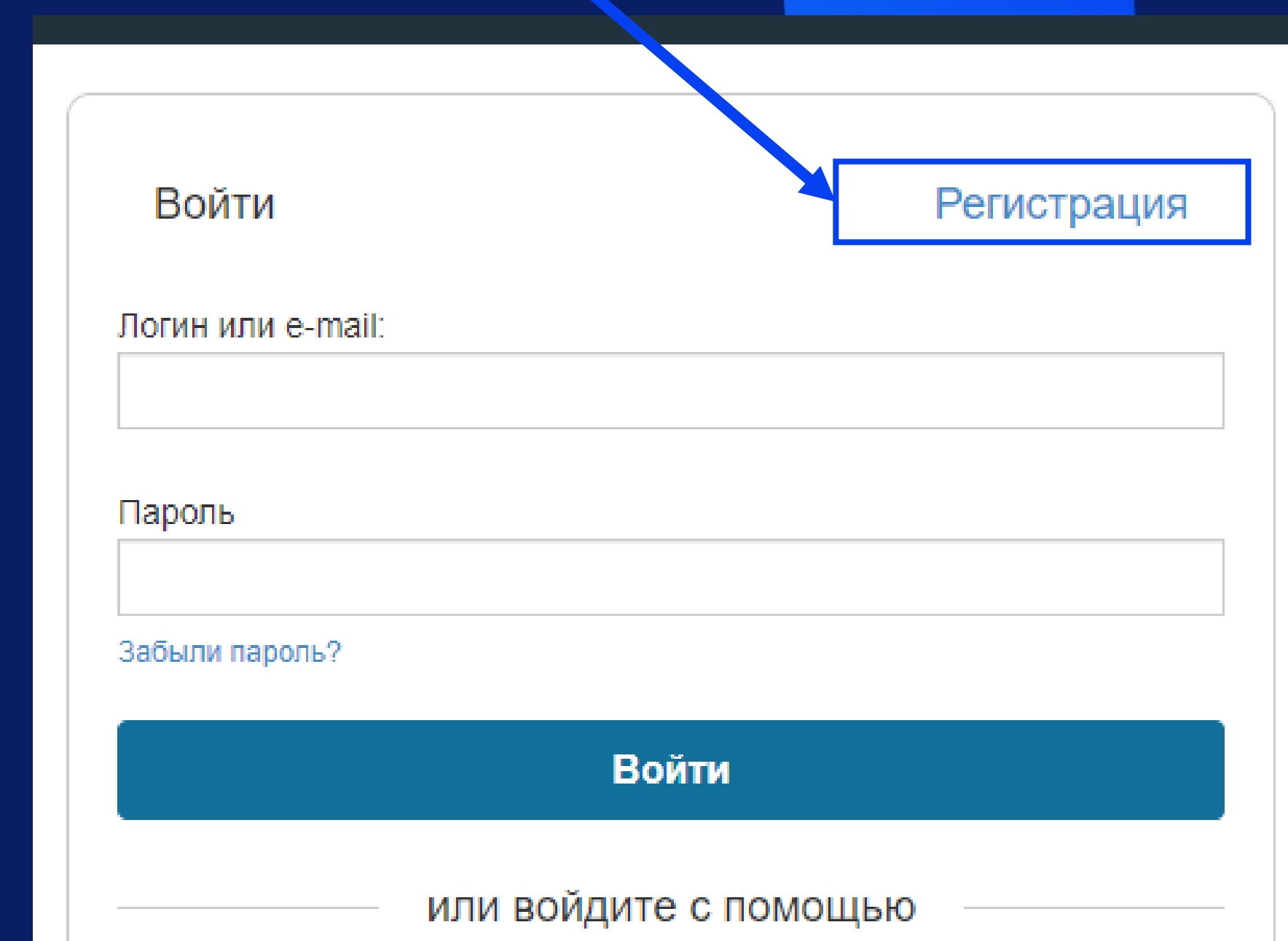
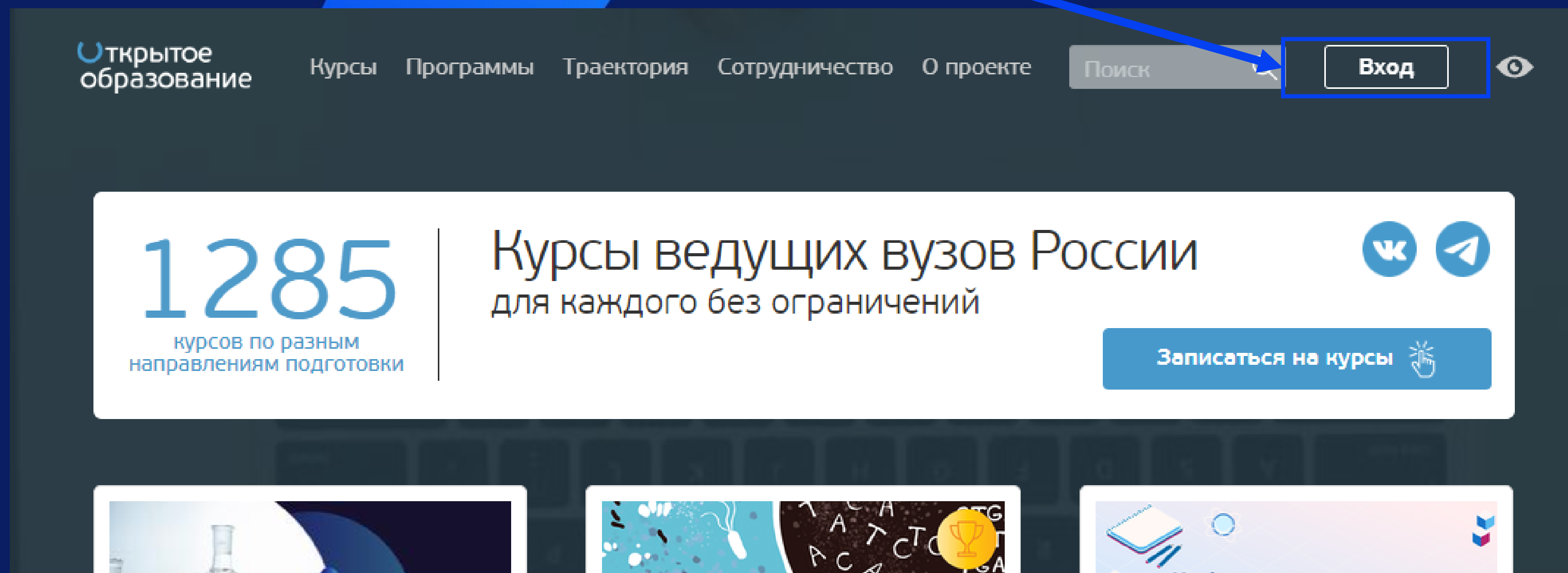
\* [v\\*\\*\\*\\*\\*@edu.misis.ru](mailto:v*****@edu.misis.ru) – где \*\*\*\*\* это номер личного дела/студенческого билета

Корпоративная почта – это почта google, где логин и пароль совпадает с логином и паролем от личного кабинета

# 1 ЭТАП

Открыть сайт МООП <https://openedu.ru/> и нажать кнопку «ВХОД» и «РЕГИСТРАЦИЯ»

ССЫЛКА НА САЙТ



# 2 ЭТАП

**ВАЖНО!**


**Пройти регистрацию: через баннер МИСИС для бесплатного получения сертификата (логин и пароль личного кабинета студента МИСИС)\***


**Указывайте корпоративную почту МИСИС в формате: **v\*\*\*\*\*@edu.misis.ru** где **\*\*\*\*\*** -номер личного дела/ студенческого билета/ зачетной книжки**


**\*при создании нового аккаунта необходимо поставить галочку и выбрать МИСИС из списка ВУЗов**


[Войти](#)[Регистрация](#)


Зарегистрироваться через


 Vkontakte


 Twitter


 Google

 Mail.ru

 Политех

 НИТУ МИСИС

 МГУ

 СПОС

или создать новый аккаунт

Фамилия

Имя

Отчество

☐ Нет отчества

Логин

E-mail

Пароль

Повторите

☐ Я - студент российского вуза

Пожалуйста, указывайте настоящие имя и фамилию, они будут вписаны в сертификат о прохождении курса

Нажимая кнопку зарегистрироваться, я принимаю условия пользовательского соглашения

Зарегистрироваться



# 3 ЭТАП

Выбор курса осуществляется через поиск

The screenshot shows the website 'Открытое образование' (Open Education) with the URL 'openedu.ru'. The search bar contains the word 'экология' (ecology). Below the search bar, it says 'Всего 20 курсов и программ из 1146'. There are filters for 'Любой вуз', 'Все направления подготов...', 'Все статусы', and 'Все языки'. The results are sorted 'по умолчанию' (by default). Three course cards are visible:

- Радиационная экология**: 15 сентября 2022 - 30 января 2023 г. Старт через 14 часов. The card features a diagram with 'Radiation ecology' at the center, surrounded by 'Plants', 'Animals', 'Biological effects', 'Human being', 'Radiation doses', and 'Radio-nuclides in biosphere'.
- Экология человека**: 26 сентября - 25 декабря 2022 г. Старт через 11 дней. The card features an illustration of two stylized figures, one green and one grey, interacting with a green cloud.
- Экология**: 1 сентября 2022 - 15 февраля 2023 г. Курс уже начался. The card features a photograph of two hands holding a glass sphere containing a green landscape with a tree.







A blue box highlights the search bar, and a blue arrow points from a text box to it.

Необходимо ввести название своей дисциплины



# 3 ЭТАП

**Выбор курса обучения: одинаковые курсы могут быть в разных ВУЗах, выбор остается за Вами, либо если есть желание запишитесь на все с одинаковым названием\***

		
15 февраля 2021 - 31 декабря 2023 г. Курс уже начался	15 февраля - 30 июня 2021 г. Завершён	5 сентября 2022 - 5 февраля 2023 г. Курс уже начался
Экология и окружающая среда	Экология	Основные концепции биологии и экологии
 СПбГУ	 СПбГЭТУ «ЛЭТИ»	 УрФУ

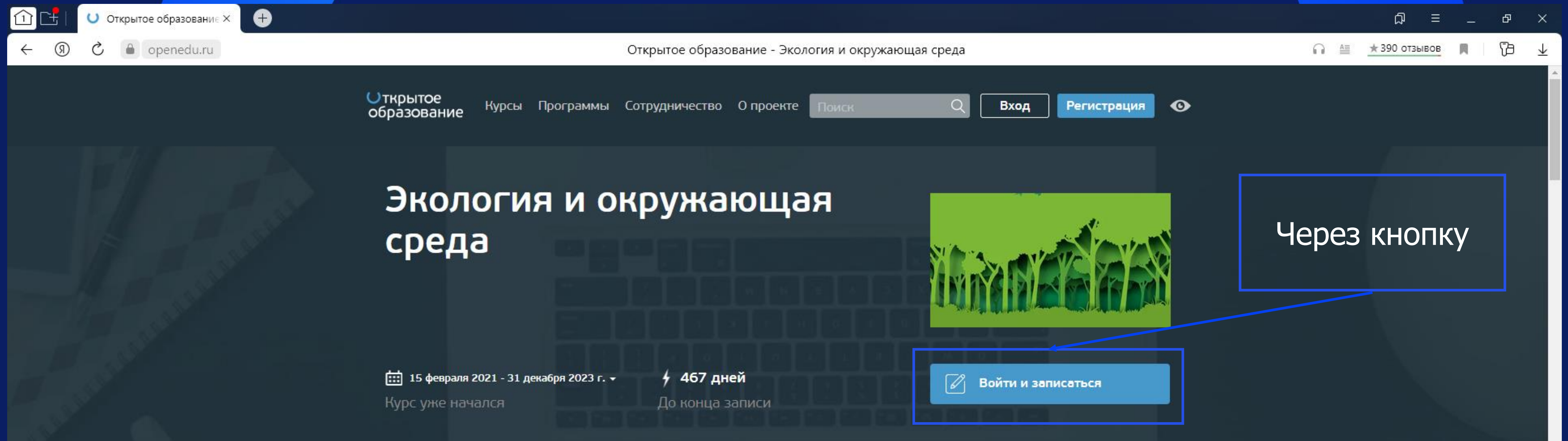
Дисциплина та же, ВУЗ другой!

**\* если мы проходите курс в рамках дисциплины в период обучения, уточните на какой курс записываться у преподавателя**



# 4 ЭТАП

Регистрация: осуществляете регистрацию на курсе через кнопку «Записаться на курс»



# 5 ЭТАП

**Заполнение формы для получения сертификата бесплатно**

Сразу после регистрации на курсе необходимо заполнить регистрационную форму по ссылке:

**ССЫЛКА НА РЕГИСТРАЦИОННУЮ ФОРМУ**

**!** Данная форма заполняется на каждый курс **ЗАНОВО!**

Зачисление происходит в течение  
**3-4 рабочих дней**

Регистрация студентов и сотрудников  
НИТУ МИСИС на онлайн-курсы (весна  
2024)

Эта анкета для студентов или сотрудников НИТУ МИСИС

Пожалуйста, заполняйте форму только после регистрации на курс текущего семестра!

Один курс — одна анкета

Важно:

Почта для регистрации на openedu.ru должна содержать @misis.ru / @edu.misis.ru



# 6 ЭТАП

## Прохождение курса

Включает себя просмотр видеоуроков  
Затем после каждого этапа выполнение контрольных заданий или тестов  
Окончательный этап финальный тест.  
**ВНИМАНИЕ (!)** до финального теста не допустят в случае не выполнения контрольных занятий во время прохождения курсов.

Сертификат считается положительным при получении более итоговых 50% .

Критерии выставления оценок по результатам финального теста:

От 50% до 64% - оценка «УДОВЛЕТВОРИТЕЛЬНО»

От 65 до 79% - оценка «ХОРОШО»

От 80 до 100% - оценка «ОТЛИЧНО»

Курс

Прогресс

Даты

Сертификат

Обсуждение

Глоссарий

Прогресс

Уровень вовлеченности

Это значение показывает, какую часть курса вы просмотрели. Обратите внимание, что некоторый контент может быть еще не выпущен. Уровень вовлеченности не влияет на расчет итогового балла за курс.

97%

просмотрено

Оценки

Ваша оценка по сравнению с оценкой, необходимой для прохождения этого курса.

Ваши баллы

82%

Проходной балл

50%

Вашего балла хватает для завершения курса

Сводка по оценкам

Тип задания	Вес	Оценка	Взвешенная оценка
Homework	10%	100%	10%
Midterm Exam	40%	89%	36%
Final Exam <sup>1</sup>	50%	73%	37%
Ваша текущая разбаловка			82%

<sup>1</sup>Наименьшие 2 Final Exam scores are не учитываются.

# Требуют оплату – что делать?

НИЧЕГО!

Игнорируйте все всплывающие окна с призывом «оплатить»!  
Для студентов МИСИС прохождение курсов **БЕСПЛАТНО!**

Сертификат о прохождении программы получают студенты, которые выполнили все внутренние условия курса и сдали экзамен.

**Сертификат считается положительным при получении более итоговых 50% .**

Критерии выставления оценок по результатам  
финального теста:

От 50% до 64% - оценка «УДОВЛЕТВОРИТЕЛЬНО»

От 65 до 79% - оценка «ХОРОШО»

От 80 до 100% - оценка «ОТЛИЧНО»

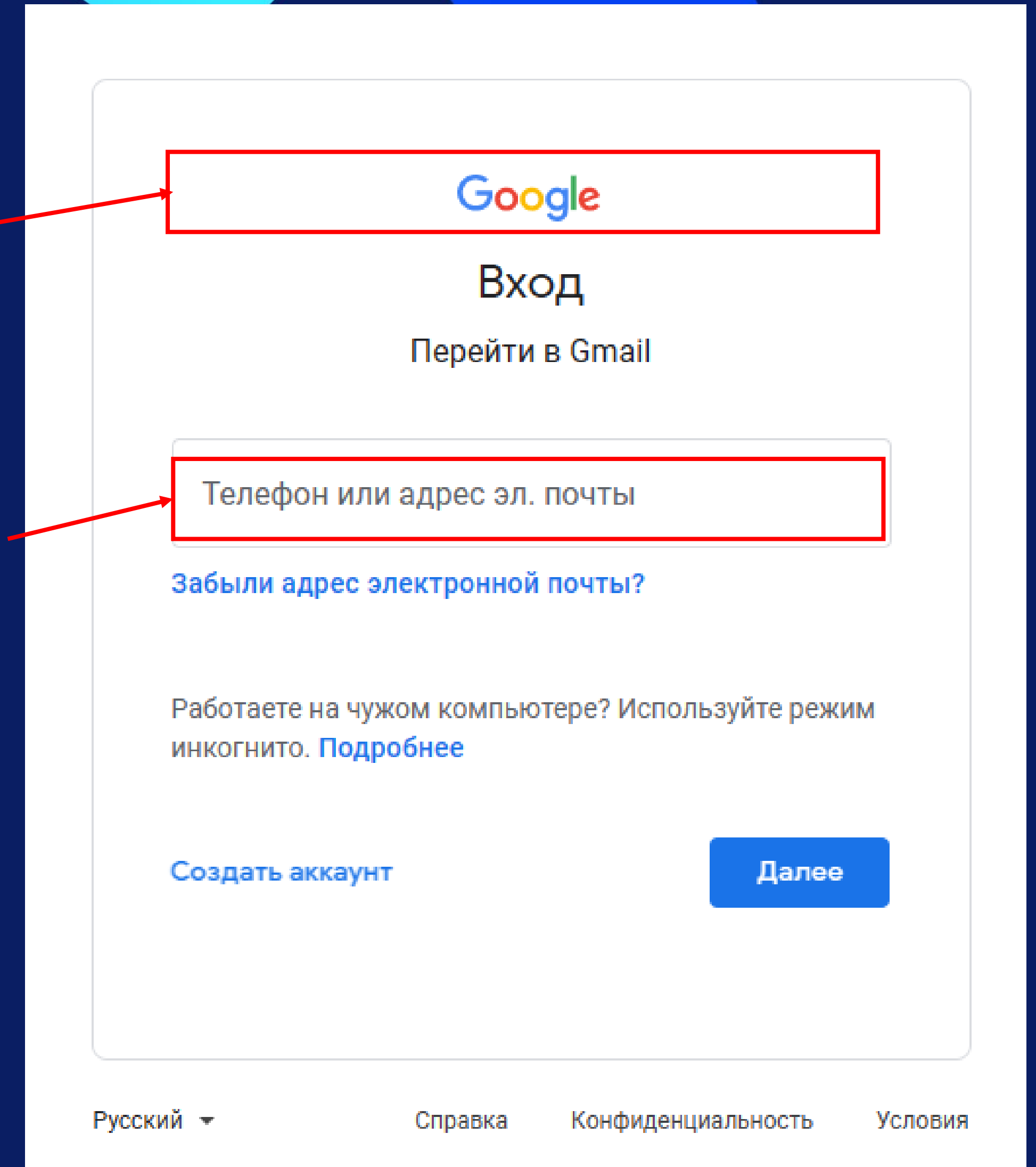


# Корпоративная почта МИСИС


Для того чтобы войти в корпоративную почту МИСИС используйте google-почту:

Указывайте корпоративную почту МИСИС в формате: **v\*\*\*\*\*@edu.misis.ru**  
где **\*\*\*\*\*** -номер личного дела/  
студенческого билета/ зачетной книжки

Пароль от корпоративной почты МИСИС такой же как от Личного кабинета МИСИС, MS Teams, LMS Canvas и т.д.



The image shows a screenshot of the Google login interface. A red box highlights the Google logo at the top. Below it, the text "Вход" (Sign in) and "Перейти в Gmail" (Go to Gmail) are visible. Another red box highlights the input field labeled "Телефон или адрес эл. почты" (Phone or email address). Below this field is a link "Забыли адрес электронной почты?" (Forgot email address?). Further down, there is a link "Создать аккаунт" (Create account) and a blue button labeled "Далее" (Next). At the bottom of the page, there are links for "Русский" (Russian), "Справка" (Help), "Конфиденциальность" (Privacy), and "Условия" (Terms).



# Спасибо за внимание!

г. Выкса, р.п. Шиморское,  
ул. Калинина, зд. 206  
Учебный отдел  
8 (83177) 4-11-00